



TU PRESUPUESTO EN TIEMPO REAL FÁCIL Y RÁPIDO

Ya puedes preparar **TU PRESUPUESTO ONLINE**. Además ITURRI se compromete a su **APROBACIÓN EN 24 HORAS MÁXIMO**. ¿Cómo? Te lo explicamos en estos sencillos pasos.

1 -

Entra en nuestro ecommerce y encuentra tu artículo en nuestro buscador.

 shop.iturri.com|

Buscar 

2 -

Elige las **tallas y cantidades** de cada una de ellas.

Introduce la cantidad que necesitas de cada talla 

XS	S	M	L	XL	2XL
64.51€	64.51€	64.51€	64.51€	64.51€	64.51€
4	12	8			
70017288.XS MAX. 98	70017288.S MAX. 103	70017288.M MAX. 108	70017288.L MAX. 113	70017288.XL MAX. 118	70017288.2XL MAX. 123

3 -

Si vas a **personalizar** tus prendas, este es el momento.

¿Desea personalizar el producto? **Pulsa aquí**

4 -

Pulsa **"AÑADIR A TU PRESUPUESTO"**. Si quiere añadir más artículos en la nueva ventana haga click en **"CONTINUE COMPRANDO"**.

5 -

Estando en **"Su Presupuesto actual"** podrás añadir más productos, modificar cantidades y dejarnos comentarios.

Buscar por

Su mensaje....

- +

Ya casi...

6 -

Llegó el turno de **INICIAR DE SESIÓN** o crear una cuenta nueva, en caso de no tenerla. Si ya estabas logeado saltate este paso.

CUENTA

[Crear una cuenta](#) | [Iniciar sesión](#)



7 -


Haz click en **"CONFIRMAR PRESUPUESTO"**. En pantalla verás el código asignado y tendrás enlace directo a la sección de **"Mis presupuestos"**

Confirmación de presupuesto

Su Presupuesto ha sido correctamente presentado.
Su ID para seguimiento de Presupuesto es HHEVLGWH.
La revisaremos y le responderemos tan pronto como sea posible.
Ver mis presupuestos [Haga clic aquí](#)

* En: **MI PERFIL/ MIS PRESUPUESTOS**, podrás acceder cuando quieras y ver su estado (solicitado, aprobado o cancelado).

 > 

Estado	Acciones
Solicitado	 

Aunque no debes preocuparte ya que recibirás un **email de confirmación** para que sepas que hemos recibido tu petición que está en curso.

AHORA ES NUESTRO TURNO...

8 -

ITURRI se compromete a aprobar tu presupuesto en un **máximo de 24 Horas**.

9 -

Una vez aprobado por nuestro equipo recibirá un **correo para informarle**.

También en su área de presupuestos se verá reflejado como **"Oferta Realizada"**.

Estado

Oferta realizada

10 -

En su **área de Presupuestos**, ahora podrá descargar el pdf con la oferta final, editar el presupuesto **"editar su cotización"**, o bien comprarlo directamente **añadiéndolo al carrito** y finalizando el proceso de compra. Y no te preocupes, si te hemos realizado una oferta, se aplicará en el carrito también

EDITAR SU COTIZACIÓN

Acciones

DESCARGAR PDF

AÑADIR AL CARRITO

*Al hacer click en editar su cotización, el presupuesto volverá un paso atrás, donde puedes añadir y modificar para reenviárnoslo y podamos reevaluar la propuesta.



¿QUIERES OTRA FORMA DE HACERLO?

Te hemos contado la más rápida y sencilla pero... **Si conoces los productos que necesitas** a la perfección, porque ya lo has comprado antes y tampoco quieres personalizarlos. **Accede directamente a "Su presupuesto actual" (punto 5)** y rellénalo desde ahí. ¿Cómo?:

1 -

Entra en nuestro e-commerce

 shop.iturri.com|

2 -

En la barra de menú, haz click en: **"SOLICITAR PRESUPUESTO"**.

3 -

Añade tus artículos con el **buscador simple** y completa el resto de pasos. **Continúa desde el paso 5.**

Buscar por